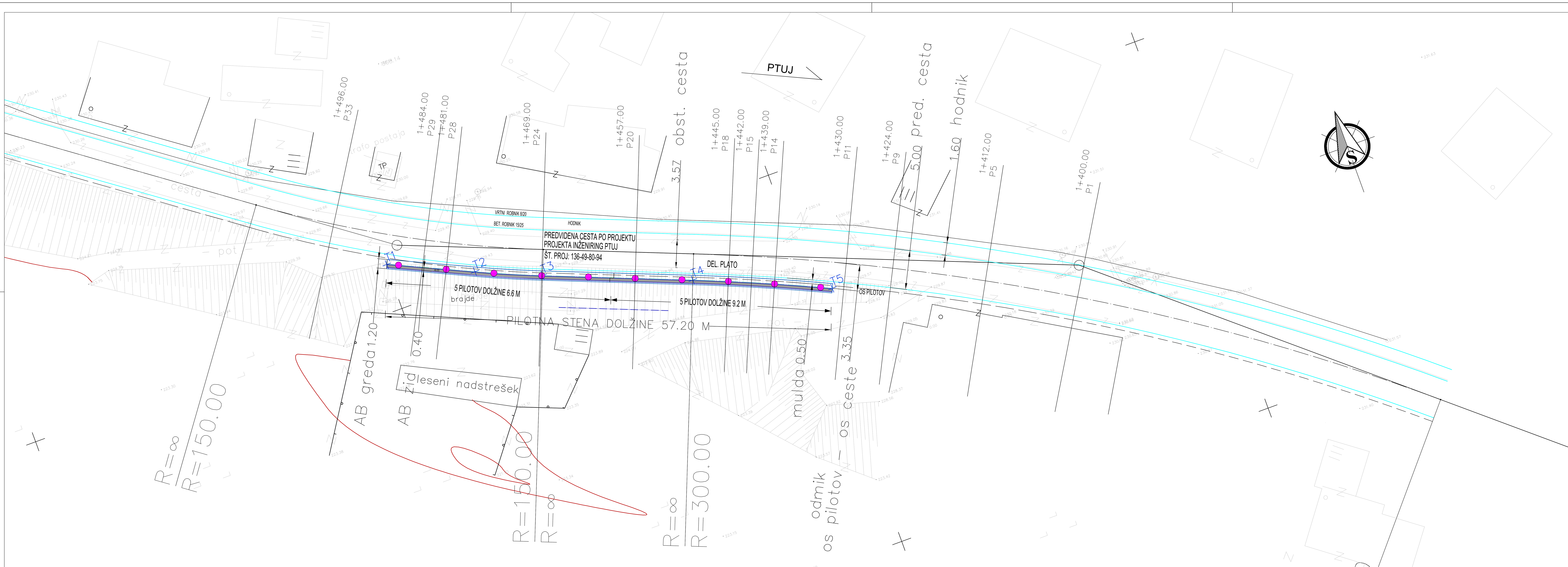
PTUJ
1+496.00 P33
1+484.00 P29
1+481.00 P28
1+469.00 P24
1+457.00 P20
1+445.00 P18
1+442.00 P15
1+439.00 P14
1+430.00 P11
1+424.00 P9
1+412.00 P5
1+400.00 P1
3.57 obst. cesta
5.00 pred. cesta
1.60 hodnik
trafo postaja
TP
cesta
pot
VRTNI ROBNIK 8/20
BET. ROBNIK 15/25
HODNIK
PREDVIDENA CESTA PO PROJEKTU
PROJEKTA INŽENIRING PTUJ
ŠT. PROJ: 136-49-80-94
DEL. PLATO
5 PILOTOV DOLŽINE 6.6 M
5 PILOTOV DOLŽINE 9.2 M
OS PILOTOV
brajde
PILOTNA STENA DOLŽINE 57.20 M
AB greda 1.20
AB zid 0.40
leseni nadstrešek
mulda 0.50
3.35
odmik os pilotov - os ceste
R=∞
R=150.00
R=300.00

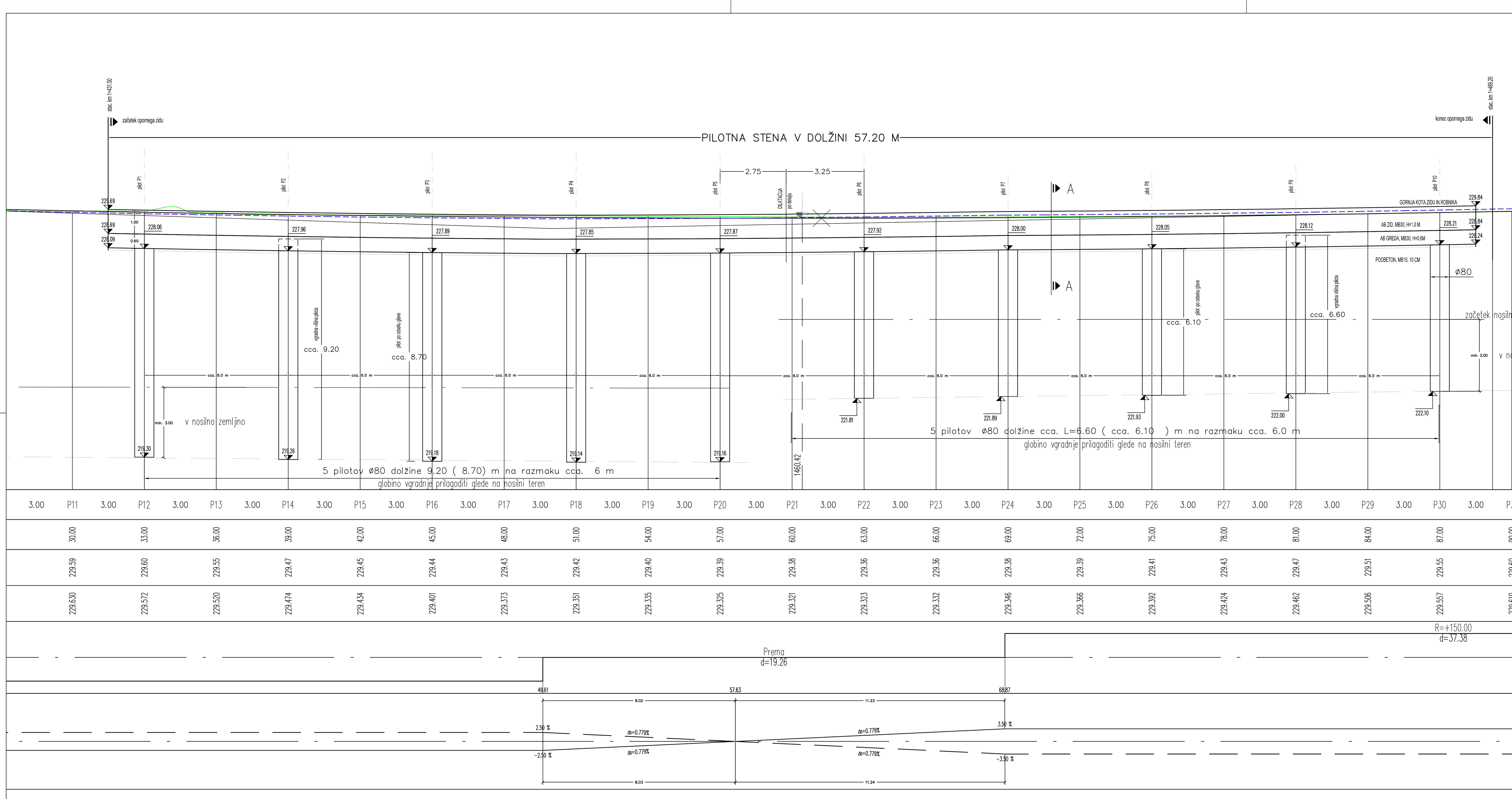
stac. km 1+431.50
začetek opornega zidu
PILOTNA STENA V DOLŽINI 57.20 M
stac. km 1+489.20
konec opornega zidu
2.75
3.25
DILATACIJA po detajlu
A
GORNJA KOTA ZIDU IN ROBNIKA
AB ZID, MB30, H=1.0 M
AB GREDA, MB30, H=0.6M
PODBETON, MB10, 10 CM
OBST.
ø80
cca. 9.20
cca. 8.70
cca. 6.10
cca. 6.60
v nosilno zemljino
začetek nosilne
min. 3.00
cca. 6.0 m
5 pilotov ø80 dolžine 9.20 (8.70) m na razmaku cca. 6 m
globino vgradnje prilagoditi glede na nosilni teren
5 pilotov ø80 dolžine cca. L=6.60 (cca. 6.10) m na razmaku cca. 6.0 m
globino vgradnje prilagoditi glede na nosilni teren
1460.42
3.00 P11 3.00 P12 3.00 P13 3.00 P14 3.00 P15 3.00 P16 3.00 P17 3.00 P18 3.00 P19 3.00 P20 3.00 P21 3.00 P22 3.00 P23 3.00 P24 3.00 P25 3.00 P26 3.00 P27 3.00 P28 3.00 P29 3.00 P30 3.00 P31
30.00 33.00 36.00 39.00 42.00 45.00 48.00 51.00 54.00 57.00 60.00 63.00 66.00 69.00 72.00 75.00 78.00 81.00 84.00 87.00 90.00
229.59 229.60 229.55 229.47 229.45 229.44 229.43 229.42 229.40 229.39 229.38 229.36 229.36 229.38 229.39 229.41 229.43 229.47 229.51 229.55 229.60
229.630 229.572 229.520 229.474 229.434 229.401 229.373 229.351 229.335 229.325 229.321 229.323 229.332 229.346 229.366 229.392 229.424 229.462 229.506 229.557 229.610
Prema
d=19.26
R=+150.00
d=37.38
49.61
57.63
68.87
2.50 %
-2.50 %
3.50 %
-3.50 %
Δs=0.779%

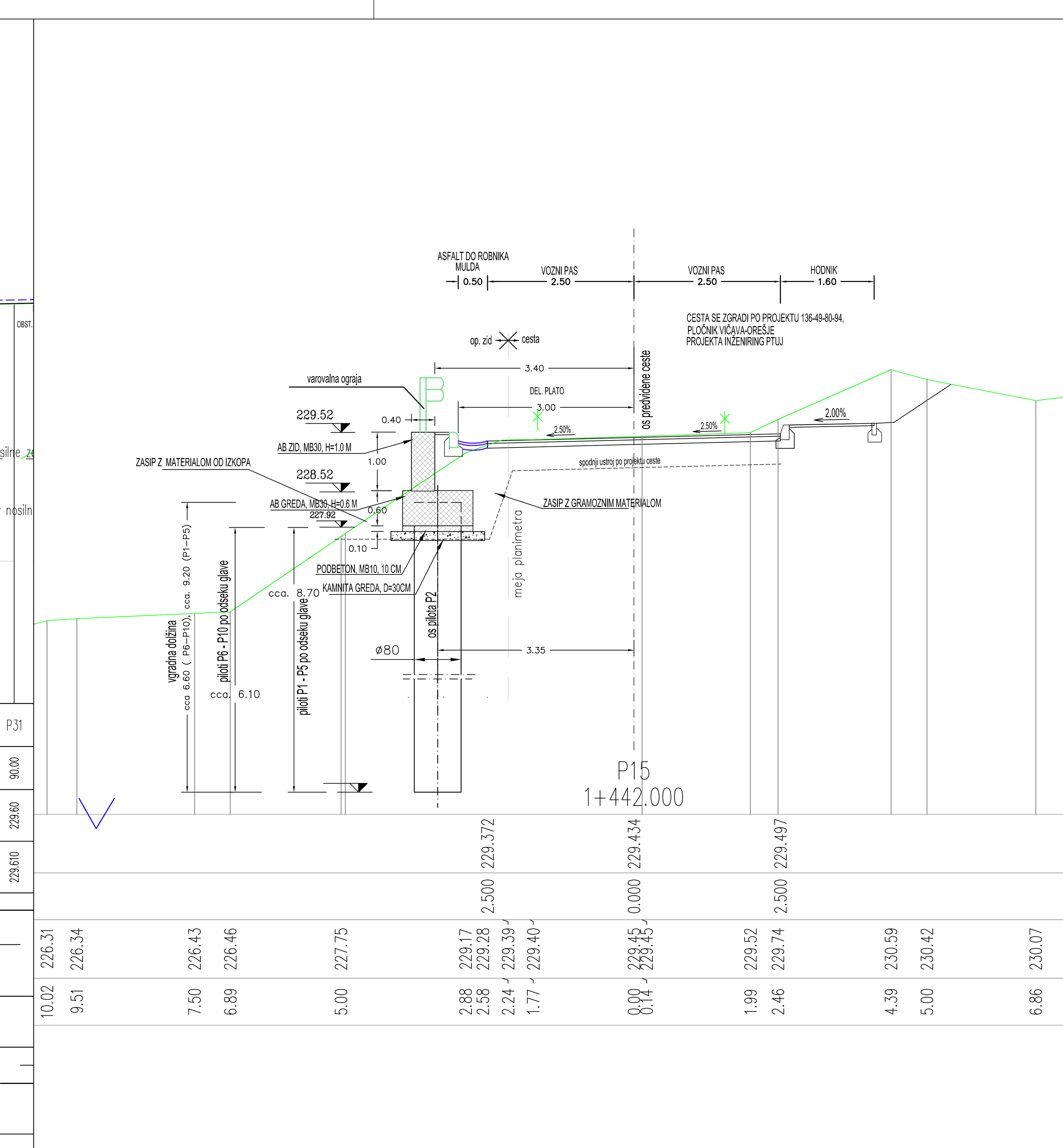
ASFALT DO ROBNIKA MULDA 0.50
VOZNI PAS 2.50
VOZNI PAS 2.50
HODNIK 1.60
CESTA SE ZGRADI PO PROJEKTU 136-49-80-94,
PLOČNIK VIČAVA-OREŠJE
PROJEKTA INŽENIRING PTUJ
op. zid cesta
3.40
DEL. PLATO
3.00
varovalna ograja
229.52
228.52
227.92
0.40
1.00
0.60
0.10
AB ZID, MB30, H=1.0 M
ZASIP Z MATERIALOM OD IZKOPA
AB GREDA, MB30, H=0.6 M
ZASIP Z GRAMOZNIM MATERIALOM
PODBETON, MB10, 10 CM
KAMNITA GREDA, D=30CM
spodnji ustroj po projektu ceste
os predvidene ceste
2.50%
2.00%
meja planimetra
os pilota P2
ø80
3.35
vgradna dolžina cca 6.60 (P6–P10), cca. 9.20 (P1–P5)
piloti P6 - P10 po odseku glave
piloti P1 - P5 po odseku glave
cca. 8.70
cca. 6.10
P15
1+442.000
229.372 229.434 229.497
2.500 0.000 2.500
226.31 226.34 226.43 226.46 227.75 229.17 229.28 229.39 229.40 229.45 229.45 229.52 229.74 230.59 230.42 230.07 230.14 230.15
10.02 9.51 7.50 6.89 5.00 2.88 2.58 2.24 1.77 0.00 0.14 1.99 2.46 4.39 5.00 6.86 7.50 7.58